Hullbedömning

Är du osäker på om din häst är för tunn, överviktig eller har ett passande hull?

Då kan du göra en hullbedömning (Body Condition Score (BCS)) av din häst!

Vi rekommenderar att du följer den här guiden, som är utarbetad i samarbete med Kentucky Equine Research Institute och baserad på Hennecke-skalan!

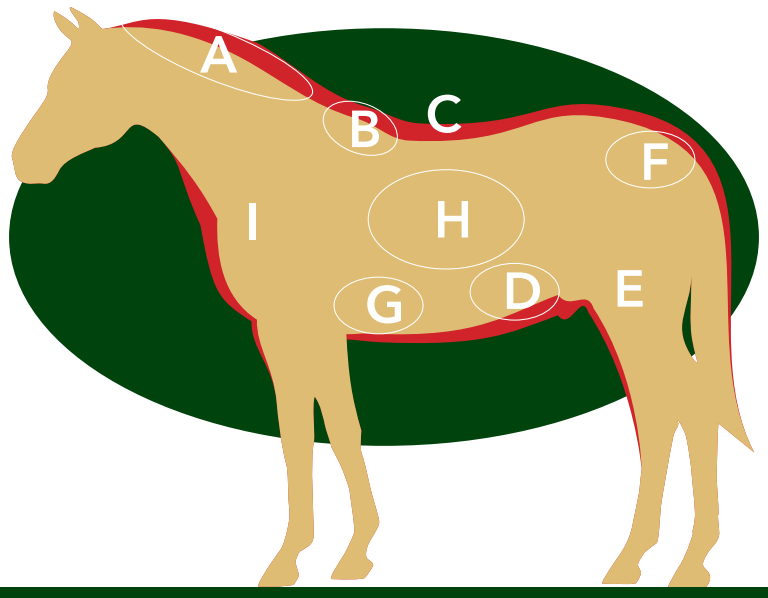

Områden på kroppen där hullscore mäts

A: Fettansamling längs mankammen

B: Fettansamling vid manken

C: Fettansamling längs ryggraden

D: Fettansamling vid flanken

E: Fettansamling på insidan av låren

F: Fettansamling vid svansroten

G: Fettansamling bakom armbåge

H: Fettlager över revbenen

I: Fettansamling vid övergång från bog till hals

5 anses vara en optimal score!

1. Undernärd till mycket mager
Hästen är extremt mager, ryggrad, revben, svansrot och höftben är framträdande. Benstrukturen från mankammen, bogarna och halsen är tydlig, det finns absolut inget fett.



2. Mycket mager
Hästen är magrare, det finns bara mycket lite fett längs ryggraden, revbenen, svansroten. Höftben och bärbensknölar framträder. Mankam, bogar och halsstruktur är mycket synliga.



3. Mager
Höftben och revben synliga, dock täckta med ett lätt fettlager. Svansroten framträdande, enstaka ryggkotor inte synliga, bärbensknölar inte synliga, mankam, bogar och hals framträdande.



4. Slank till mager
Tunnare över ryggen, revbenskonturer synliga, svansroten lite framträdande beroende på kroppsbyggnad. Lätt fettansamling kan ses runt kroppen. Höftben kan anas men inte framträdande. Mankam, bogar och hals inte tydligt tunna.



5. Optimal
Ryggen är rak (ingen fördjupning längs ryggrad), revben inte synliga men känns tydligt, svansroten lätt mjuk, mankammen framträder lätt välvd, bogar och hals inte avgränsade från kroppen.



6. Lite överviktig
Liten fördjupning längs ryggraden kan förekomma, fastare fettlager över revbenen, mjukt fett vid svansroten, början till fettansamling längs mankammen, bogar och längs båda sidor av halsen.



7. Lite fett
Tydlig fördjupning längs ryggraden, enstaka revben kan kännas, men utrymmet mellan revbenen är fyllt med fett. Fett vid svansroten är mjukt, synliga fettansamlingar längs mankammen, bakom bogarna och på halsen.



8. Fett
Fördjupning längs ryggraden, revben svåra att känna, tydliga fettdepåer vid svansroten, mankammen och bogarna. Halsen förtjockad av fett, fettavlagringar på insidan av baklåren.



9. Extremt fet *(ej avbildad)* Tydligt förtjockad hård mankam och tydliga fettdepåer kring bogar, manke och bakdel. Ingen avgränsning mellan bog och manke. Flanken är fylld, höfterna kan inte ses. Mycket tydligt nedsänkt ryggrad, tjock fettansamling över revben. Könsorgan och juver kan vara svullna.

St Hippolyt NUTRITION CONCEPTS

St. Hippolyt Nordic
Tel. 0413 486 100
info@hippolyt.se
www.hippolyt.se